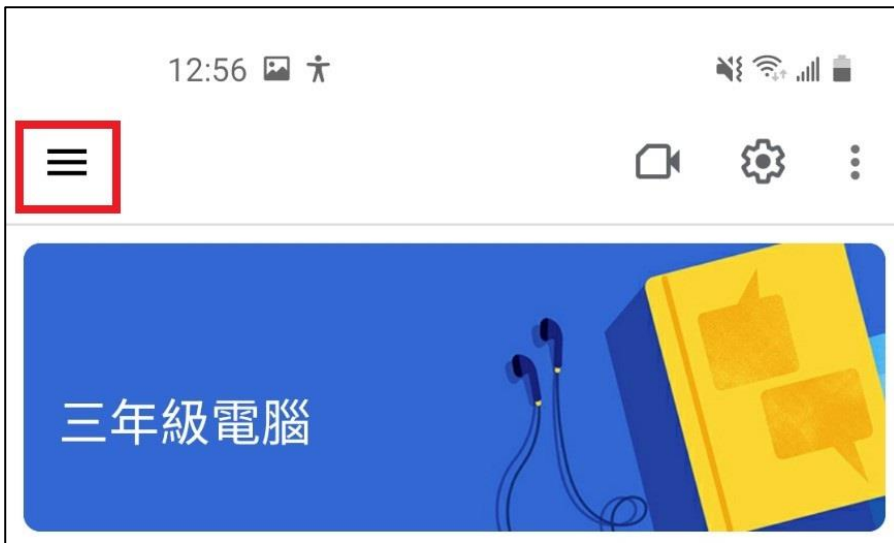
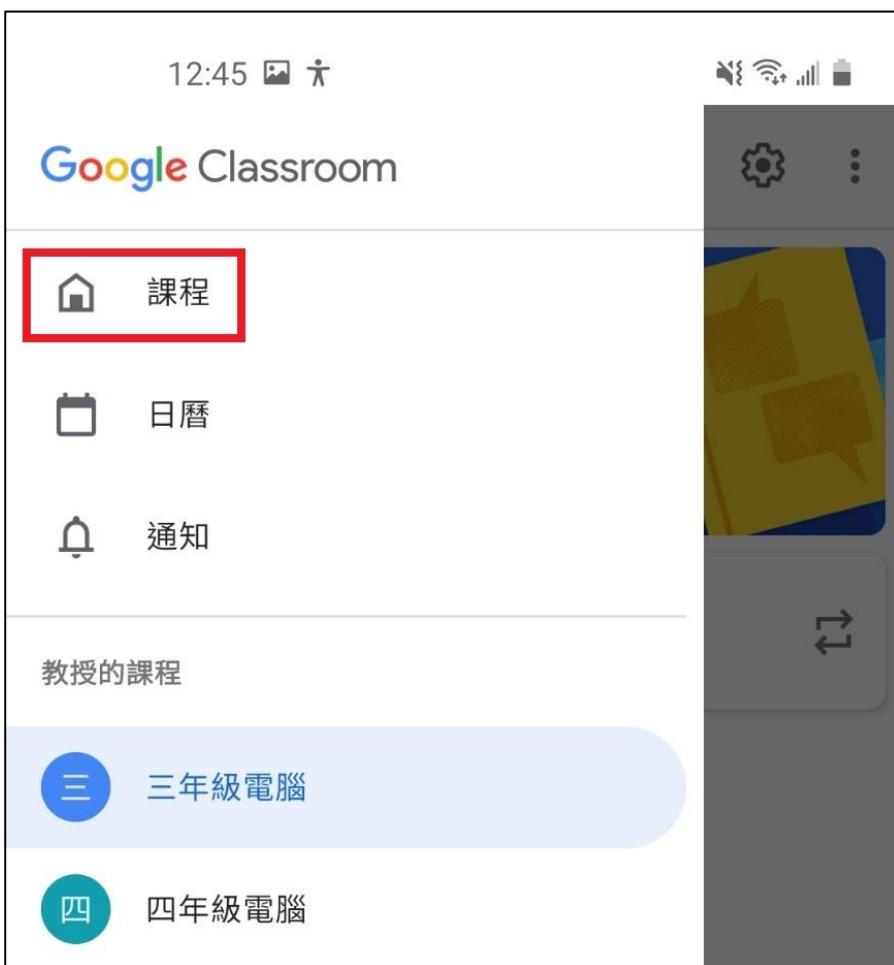


1. 已進入線上課程（Google Classroom）者，點按左上角的三條線。



2. 點按左上角的首頁圖示或課程。



3. 點按右上角的人形圖案或大頭照。



4. 選擇另一個@chc.edu.tw 帳戶，或新增其他帳戶。



5. 隨意打一個彰化 G-Suite 信箱，例如 123@chc.edu.tw，按「繼續」。



Google

登入

使用您的 Google 帳戶。 [瞭解詳情](#)

電子郵件地址或電話號碼

123@chc.edu.tw

6. 按下面的「接受」。



Google

歡迎使用

 123@chc.edu.tw

您的 Google 帳戶是由 chc.edu.tw 管理。系統會立即將您導向該服務以完成登入程序。

如果選擇登入，即表示您同意 [《隱私權政策》](#) 和 [《服務條款》](#)。

7. 再填入 OpenID，按「登入」。



埔心鄉 ▼

請選擇學校：

縣立埔心國小(074673) ▼

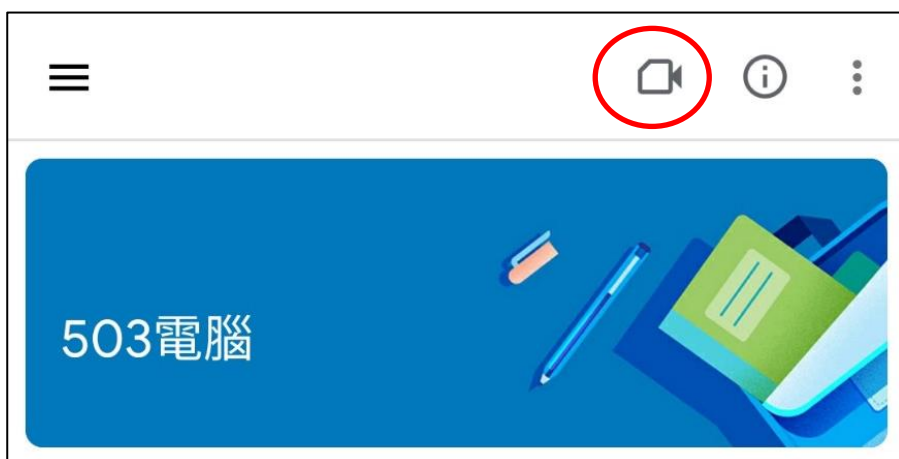
校務系統帳號:學生請用年班座號,例如
六年一班一號 60101：

預設密碼是身分證最後 4 個數字

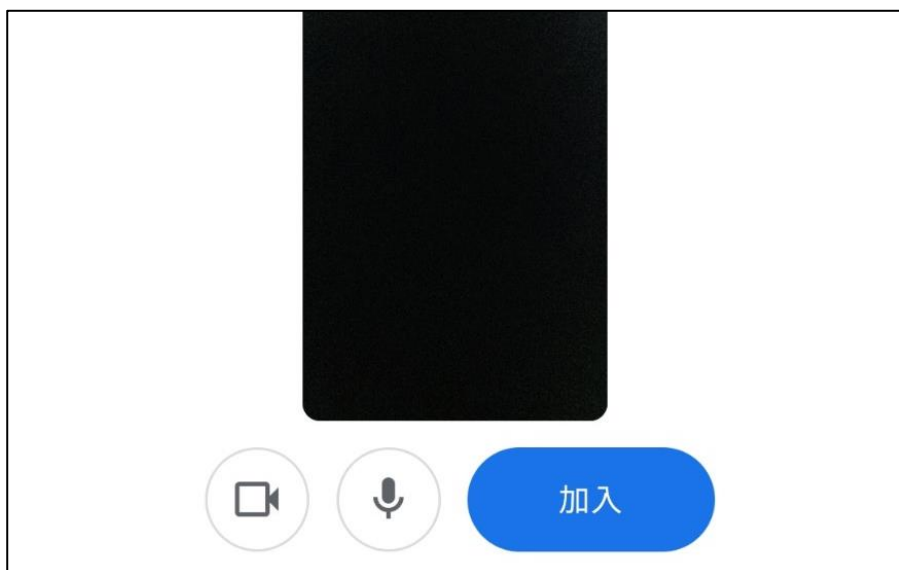
8. 成功登入線上教室，要「加入」課程。



9. 進入線上教室的課程後，點按上面的「攝影機圖示」，進入 Meet。



10. 按「加入」，進入視訊教學。



11. 記得先將麥克風關掉喔！

